



Niveles de acceso y creación de carpetas en Plataforma t-Risk

¿Por qué es necesario?

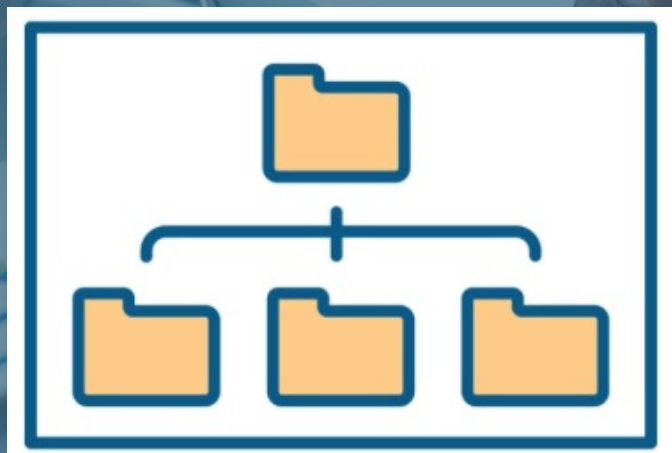
Mayor seguridad para los proyectos de su empresa y su cuenta de t-Risk. Creando carpetas y subcarpetas será posible definir niveles de acceso, indicando que usuario registrado en la cuenta corporativa de t-Risk podrá acceder a cada carpeta y su respectivo proyecto.

1

Creación de carpetas y subcarpetas en la cuenta corporativa de t-Risk.

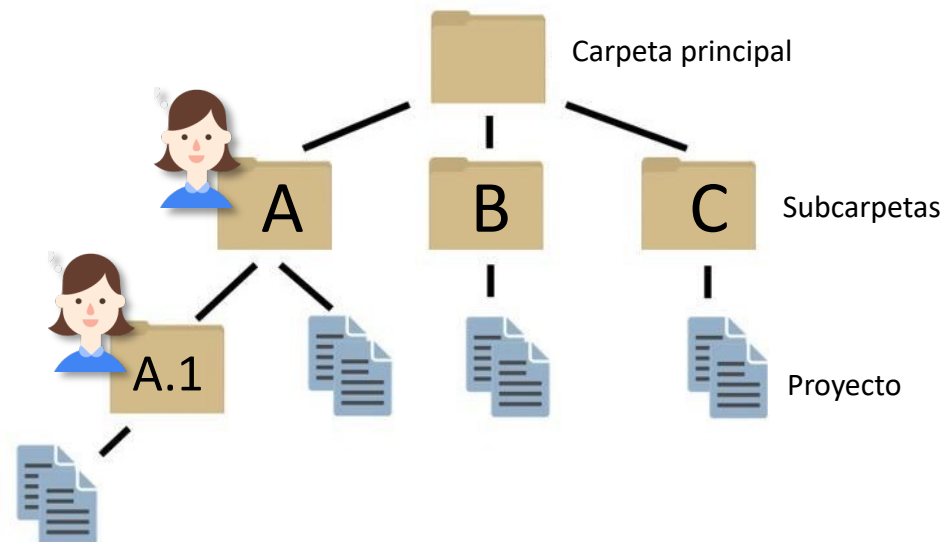
2


Definición de niveles de acceso a cada carpetas y subcarpeta.



¿Como puede protegerla?

Una capa más de protección. El usuario X registrado para tener acceso solo a la carpeta A, tendrá acceso solamente a los proyectos incluidos en esa carpeta A y sus subcarpetas. El usuario X no tendrá acceso a las demás carpetas y subcarpetas con sus respectivos proyectos.




BI
ESG
Clientes

Proyectos

| Carpeta | Empresa | Código | Nombre del Proyecto | Sistema de referencia | Tipo de proyecto | Creación | Atualización | Ver |
|---------|------------------------------|----------------|------------------------|--------------------------------|------------------|-----------------|-----------------|---------|
| Demo | Fábrica de Bebidas do Brasil | 20140928 | #8 - Fábrica 1 | Fábrica de Santo Antônio Gordo | GRC | 9/28/15, 00:00 | 11/18/21, 17:05 | 3/3/16 |
| Demo | Aço Brasil | 20150413 | #10 - Aço Brasil Ouro | Aço Brasil Fábrica Ouro | GRC | 4/13/15, 19:38 | 9/12/23, 18:43 | 3/3/16 |
| Demo | Aço Brasil | 20150802 | #46 - Aço Brasil Prata | Aço Brasil Fábrica Prata | GRC | 6/25/15, 19:12 | 11/17/21, 16:18 | 3/3/16 |
| Demo | Aço Brasil | teste 20211130 | #1423 - teste 20211130 | Aço Brasil Fábrica Ouro | GRC | 11/30/21, 12:23 | 1/9/23, 14:07 | 3/3/16 |
| Demo | Aço Brasil | tete 20221109 | #2880 - tete 20221109 | tete 20221109 | GRC | 11/9/22, 21:25 | 11/9/22, 21:25 | 11/9/23 |
| Demo | Aço Brasil | teste 20230628 | #4144 - teste 20230628 | teste 20230628 | APR | 6/28/23, 19:53 | 6/28/23, 16:53 | 9/29/23 |

Demo
Buscar Empres:
Buscar Código
Buscar Nombre del Proyecto
Buscar Sistema de referencia
Buscar Tip


Cientes
Carpetas
Proyectos


1

Para crear y definir accesos, debe ir a Cadastros > Carpetas/Pastas.










Solo el administrador y/o usuarios Master pueden crear, editar y/o eliminar carpetas y subcarpetas.


Conceder o revocar los niveles de acceso de los usuarios del perfil corporativo de empresa es atribución exclusiva, del administrador.

 t-Risk
PROTEÇÃO DE INFORMAÇÃO EM RISCO

Cadastros 

Pastas


| Nome | Usuários autorizados | Criado em | Opções |
|---------------|--|------------------|---|
| Pasta 1 | <ul style="list-style-type: none">• Ca [REDACTED]@t-risk.com.br)• TAS [REDACTED]@t-risk.com.br) | 15/11/2021 21:47 |  Excluir |
| └ Pasta 1.1 | <ul style="list-style-type: none">• Ca [REDACTED]@t-risk.com.br)• TAS [REDACTED]@t-risk.com.br) | 15/11/2021 21:49 |  Excluir |
| └ Pasta 1.1.1 | <ul style="list-style-type: none">• Ca [REDACTED]@t-risk.com.br)• TAS [REDACTED]@t-risk.com.br) | 15/11/2021 21:51 |  Excluir |
| └ Pasta 1.2 | <ul style="list-style-type: none">• Ca [REDACTED]@t-risk.com.br)• TAS [REDACTED]@t-risk.com.br) | 15/11/2021 21:51 |  Excluir |
| └ Pasta 1.2.1 | <ul style="list-style-type: none">• Ca [REDACTED]@t-risk.com.br)• TAS [REDACTED]@t-risk.com.br) | 15/11/2021 21:51 |  Excluir |
| Pasta 2 | <ul style="list-style-type: none">• TAS [REDACTED]@t-risk.com.br) | 15/11/2021 21:52 |  Excluir |
| └ Pasta 2.1 | <ul style="list-style-type: none">• Ca [REDACTED]@t-risk.com.br)• TAS [REDACTED]@t-risk.com.br) | 15/11/2021 21:52 |  Excluir |
| └ Pasta 2.1.1 | <ul style="list-style-type: none">• Ca [REDACTED]@t-risk.com.br)• TAS [REDACTED]@t-risk.com.br) | 15/11/2021 21:52 |  Excluir |
| └ Pasta 2.2 | <ul style="list-style-type: none">• TAS [REDACTED]@t-risk.com.br) | 15/11/2021 21:53 |  Excluir |

 Cadastrar nova pasta

2

Permite criar la estructura de carpetas más adecuada a las necesidades de su organización. En cualquier momento se puede editar el nombre de cada carpeta o eliminarlas.

Observación para eliminar o cancelar una carpeta, esta debe estar vacía. Deben transferirse o eliminar esos proyectos antes de hacerlo.

 **t-Risk**
Método de Análisis de Riesgos

BI ESG Clientes

Carpetas

Nombre

Carpeta 1

Carpeta superior

Demo

Guardar

Volver

Permisos

| Usuario | E-mail | Opciones |
|---------------|-------------------|-------------------|
| Carlos Gonser | car[REDACTED]m.br | <div>Borrar</div> |

Asignar permiso

3

La primera carpeta para crear no tendrá carpeta superior para seleccionar. A partir de la primera subcarpeta, seleccione la respectiva carpeta superior. Para cada carpeta, indique quienes serán los usuarios del sistema que tendrán acceso a ella.

Observación: cada permiso vale para la carpeta seleccionada y para todas las subcarpetas inferiores de forma automática.

t-Risk
Sistema de Avaliação de Riscos

BI ESG Clientes Parâmetros Avaliação de riscos

Projeto

Ref.: ABNT NBR ISO 31000:2018 - Artículos 5.2 / 5.4 / 6.3.3
Ref.: ABNT NBR ISO 31000:2009 - Artículos 4.3.1 / 4.3.3 / 4.3.5 / 4.3.6 / 4.3.7 / 4.4.1 / 4.4.2 / 4.5.1 / 5.3.1 / 5.3.2 / 5.3.3

Empresa
Aço Brasil

Nombre del Proyecto
Teste APR 20211112

Sistema de referencia
Teste APR 20211112

Contexto interno y observaciones de la organización

Carpeta
Projetos APR

Código
Teste APR 20211112

Logotipo del sistema de referencia
Escolher arquivo Nenhum arquivo escolhido

Demo
└ Carpeta 1
└ Carpeta 2
✓ Projetos APR
Projetos Modelo
Projetos OEA

Volver Iniciar análisis Guardar Replicar proyecto Eliminar proyecto

4

Para crear un nuevo proyecto, en la primera página, debe ir a Carpetas y seleccionar una carpeta o subcarpeta donde ese proyecto será creado. De la misma manera debe proceder para cambiar un proyecto de carpeta.

Observación: para cada proyecto solo los usuarios Master o el Administrador pueden cambiarlo de carpeta.

[INÍCIO](#)[FUNCIONALIDADES](#)[PREÇO](#)[BLOG](#)[CONTATO](#)

Software para análise de riscos de segurança

Ferramenta ideal para o gestor de riscos de segurança corporativa produzir análises de riscos e plano de tratamento.

Experimente agora mesmo o Plano Gratuito



Assistir Vídeo



www.totalrisk.com.br





Badge t-Risk Practitioner

¡Agrega la Insignia t-Risk a tu historial profesional y compártela!

Para más información contáctenos.